


PLAINA DE BLOCOS E CABEÇOTES

Modelo

PBC-1200 - V.E.*



Plaina com ferramenta, bloco e cabeçotes de diferentes dimensões.
Ver dados técnicos no verso.

* Versão Econômica

CARACTERÍSTICAS TÉCNICAS

- Mesa (dimensões úteis).....350x1.000 mm
- Passagem entre Colunas (largura).....570 mm
- Altura da Mesa ao Eixo Árvore.....590 mm
- Largura Máxima Plainável.....320 mm
- Comprimento Máximo Plainável.....1.200 mm
- Curso do Movimento Vertical Cabeçote.....170 mm
- Rotação Variável do Eixo Porta-Ferramenta....200 a 1100 rpm
- 03 Velocidades de Avanço da Mesa.....60 / 180 / 240 mm min
- Motor Eixo Porta Ferramenta.....01 CV
- Motor Acionamento Mesa.....½ CV
- Tensão Elétrica Instalada.....220 Volts - 60 Hz Trifásico
- Peso Líquido Aproximado.....700 Kg


ACESSÓRIOS NORMAIS

- 01 Variador de Velocidade Eletrônico de Giro da Ferramenta.
- A - 01 Par de Calços 360 x 520 mm
- B - 01 Par de Calços 100 x 520 mm
- C - 01 Par de Calços 19 x 560 mm
- 01 Ferramenta Vídia Soldada Haste ½"
- 01 Platô Porta Ferramenta Diâmetro 320 mm
- 01 Proteção de Chapa do Platô

ACESSÓRIOS OPCIONAIS

- Dispositivo para Fixar Cabeçotes Inclinados de Fiat e Passat
- Ferramenta Diamantada Tipo PCBN com Supote para Corte Rápido
- Ferramentas Extras Avulsas

ACESSÓRIOS NORMAIS



VARIADOR DE VEL. ELETRÔNICO



LIMITADOR DE CURSO DA MESA




VOLANTE COM GRADUAÇÃO PARA AVANÇO VERTICAL DA FERRAMENTA



AVANÇOS NA MESA VIA CORREIA E POLIA



ACESSÓRIOS OPCIONAIS



Dispositivo Tipo L
para Fixar Cabeçotes de Base Inclinada

DESLOCAMENTO VERTICAL DO EIXO ÁRVORE



Indústria de Máquinas Chinelatto Ltda

Rod. Limeira-Mogi Mirim km 104.7

Cx. Postal 260 - CEP: 13480-970

Limeira - SP - Brasil

Tel : (+55) 19-3446-4545

Fax: (+55) 19-3441-7647

E-mail: chinelatto@chinelatto.com.br